

上海电梯行业人力资源信用信息平台

政府端用户操作手册

上海市电梯协会

目录

1.	系统简介	2
2.	主要操作功能.....	2
2.1	快速跳转	2
2.2	系统登录	2
2.3	系统功能一览图.....	3
3.	系统操作说明.....	4
3.1	通知公告	4
3.2	电梯安装生产企业查询	7
3.3	电梯企业从业人员查询	7
3.4	零配件追溯查询.....	8
3.5	统计分析	8
3.6	系统管理	10
3.6.1.	用户管理	10
3.6.2.	个人信息维护	12

1. 系统简介

上海电梯行业人力资源信用信息平台是上海市电梯协会行业诚信建设的一部份，通过本平台的建设实现上海电梯行业协会从业人员（包括了各级等级、监理人员、管理人员）的信息汇总、诚信展示，及人员诚信的公众宣传，为提高行业人员的整体素质及行业信用奠定基础。

2. 主要操作功能

2.1 快速跳转

[通知公告](#)

[电梯安装生产企业查询](#)

[电梯企业从业人员查询](#)

[统计分析](#)

[用户管理](#)

[个人信息维护](#)

2.2 系统登录

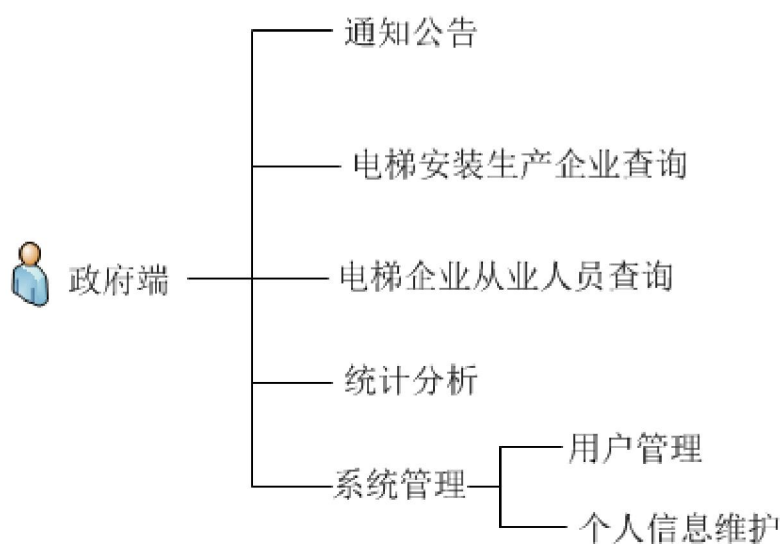
访问网址 <http://101.231.159.181:8090/portal/>，进入统一入口页，点击政府端进入，或直接输入网 <http://101.231.159.181:8090/supervisionWeb/>，进入系统页面，如图 2-1。点击页面右上角个人登录，输入账号密码进入系统。



图 2-1

注：政府端账号需协会注册开户，建立管理员账户。

2.3 系统功能一览表



3. 系统操作说明

3.1 通知公告

进入系统页面首页，即显示通知公告列表，如图 3-1。在全部状态的下拉菜单中通过选择通知公告的不同状态可进行条件筛选。通过搜索通知公告名称可进行快速查找。点击详情可查看该条信息的具体内容。通过点击页面左下角每页显示下拉菜单，选择每页显示的通知公告条数。

注：本系统所有关于列表显示页面均有更改每页显示条数功能，此后不再赘述。



图 3-1

点击页面右上角已登录账户名称，即可进入个人信息维护。具体功能在个人信息维护使用中说明。

点击新增公告，进入如图 3-2 所示页面。

通知公告 新增

返回

公告名称：

公告内容：

H1 加粗 斜体 下划线 列表 链接 插入 撤销 重做 全屏 打印 帮助

发布单位：

生效时间：

失效时间：

保存

预览

发布

图 3-2

其中公告名称为必填项。公告内容输入完毕后，可点击预览，查看通知公告效果，如图 3-3。

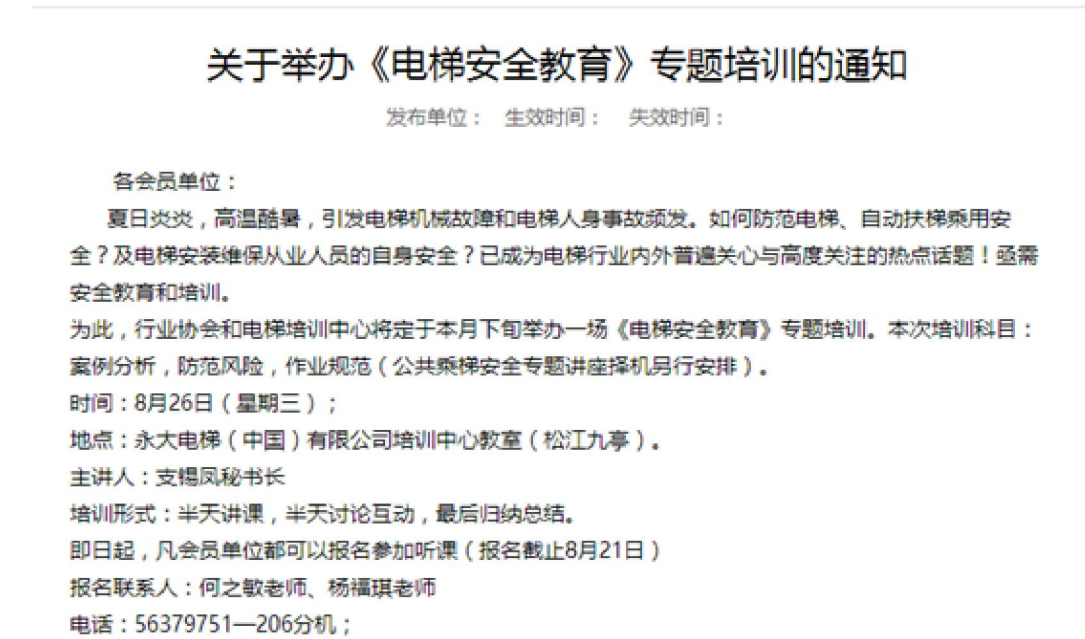


图 3-3

在确认无误后点击发布 该条公告即显示为已发布状态。如图 3-4 所示。



图 3-4

确认效果后点击保存，则该条公告在系统中将显示为待发布状态，如图 3-5 所示。



图 3-5

可在操作选项中选择删除，该条未发布的公告即被删除。点击编辑，可对该条通知公告内容进行修改，如图 3-6。

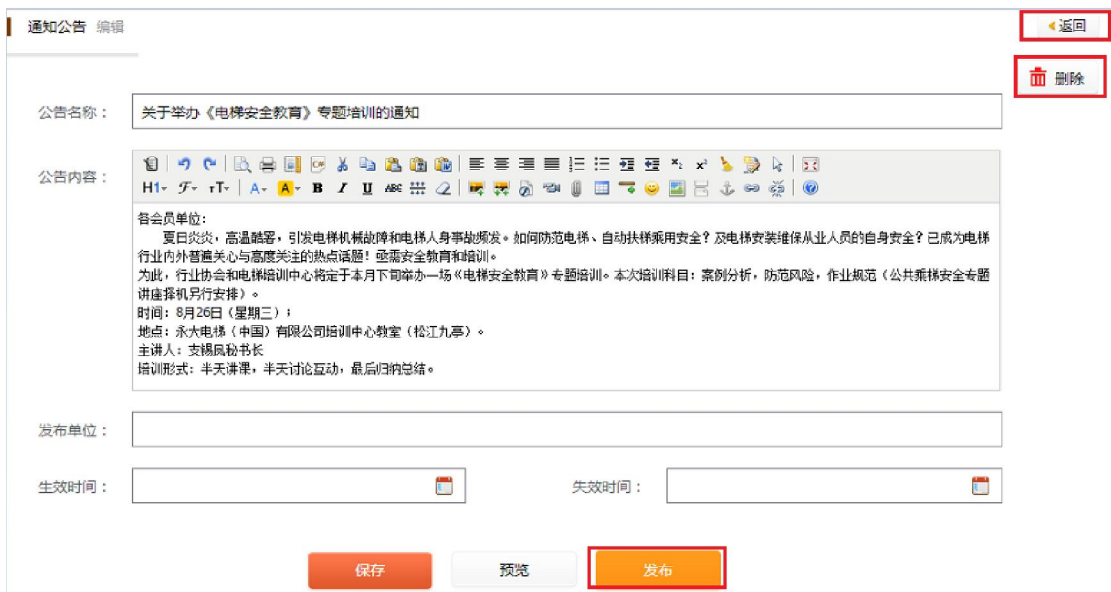


图 3-6

点击删除可将该条公告删除，点击发布即可完成该条公告的发布。

3.2 电梯安装生产企业查询

点击电梯安装生产企业查询，进入如图 3-7 页面。页面展示为电梯安装生产企业信息列表。可通过下拉菜单中选择企业类型查询来对电梯安装生产企业条件查找，或直接输入企业名称进行快速查询。点击详情可进入上海市电梯行业诚信建设网站，对企业信息进行查看。

电梯安装生产企业查询

全部企业类型 企业名称 查询

序号	企业名称	企业类型	营业执照号 / 地址	联系人	电话	人员等级分布	操作
1	爱登堡电梯	电梯零部件企业	上海市奉贤区浦星公路1601号	施建华		一级0,二级0,三级0四级0五级0其它0	详情
2	安川三菱电梯有限公司上海分公司	电梯零部件企业	淞滨路135号丰鼎国际商务楼7层702/711室	温卫春		一级0,二级0,三级0四级0五级0其它0	详情
3	蒂森电梯有限公司上海分公司	电梯零部件企业	上海市武宁南路518号智慧广场26楼	忻达琛		一级0,二级0,三级0四级0五级0其它0	详情
4	东芝电梯（中国）有限公司	电梯零部件企业	上海市宝山区蕴川路685号	赵典		一级0,二级0,三级0四级0五级0其它0	详情

图 3-7

3.3 电梯企业从业人员查询

点击电梯企业从业人员查询，进入如图 3-8 页面。页面展示为电梯企业已维护从业人员信息列表。可通过勾选有自检资质，在下拉菜单中选择国家职业技能等级后点击查询来进行对从业人员信息的条件查找。（注：可选择勾选有自检资质或选择国家职业技能等级进行单一条件搜索，也可两个条件一起使用，对从业人员信息进行复合条件查找。）通过输入从业人员的姓名、身份证号、单位名称或者等级证书编号中的一项后，点击查询即可对从业人员信息进行精确查找。

电梯企业从业人员查询

☐ 有自检资质

全部职业等级

姓名/身份证号/单位名称/等级

搜索

序号	姓名	身份证号	职业等级	等级证书编号	学历	就职单位	操作
1	昂亮	342601198403275910			专科	上海爱默生电梯安装有限公司	详情
2	巴玉华	230206196207040018				上海三维工程建设咨询有限公司	详情
3	白海伦	320382199302064816				上海中联重科电梯有限公司	详情
4	白洪源	342523197011147010				上海富士电梯有限公司	详情
5	包建勋	310106197910122014				上海三菱电梯有限公司	详情
6	包伟奇	310104195809080479				上海交大电梯与控制设备有限公司	详情
7	包卫忠	310107196612085499				上海创众工程监理有限公司	详情
8	包雨辰	310106199702032814				上海市梵顺楼宇设备有限公司	详情
9	包云华	320481199101285259				上海国胜建设工程有限公司	详情
10	保国清	320624196903076715				上海亚菱电梯工程有限公司	详情

每页显示 10条

首页 上一页 1 2 3 4 5 下一页 尾页

共291页 2909条

图 3-8

点击详情，可对该从业人员信息详细情况进行查看。通过选择基本信息、从业经历、培训记录和投保记录来查看该人员的相关信息，如图 3-9。

电梯企业从业人员查询

返回

诚信评价：

基本信息

从业经历

培训记录

投保记录

身份证号：[REDACTED]

姓名：昂亮

性别：

志愿者证号：

是否在本市交金：

职称：

自检资质：有

国家职业技能等级：

证书编号：

发证日期：

图 3-9

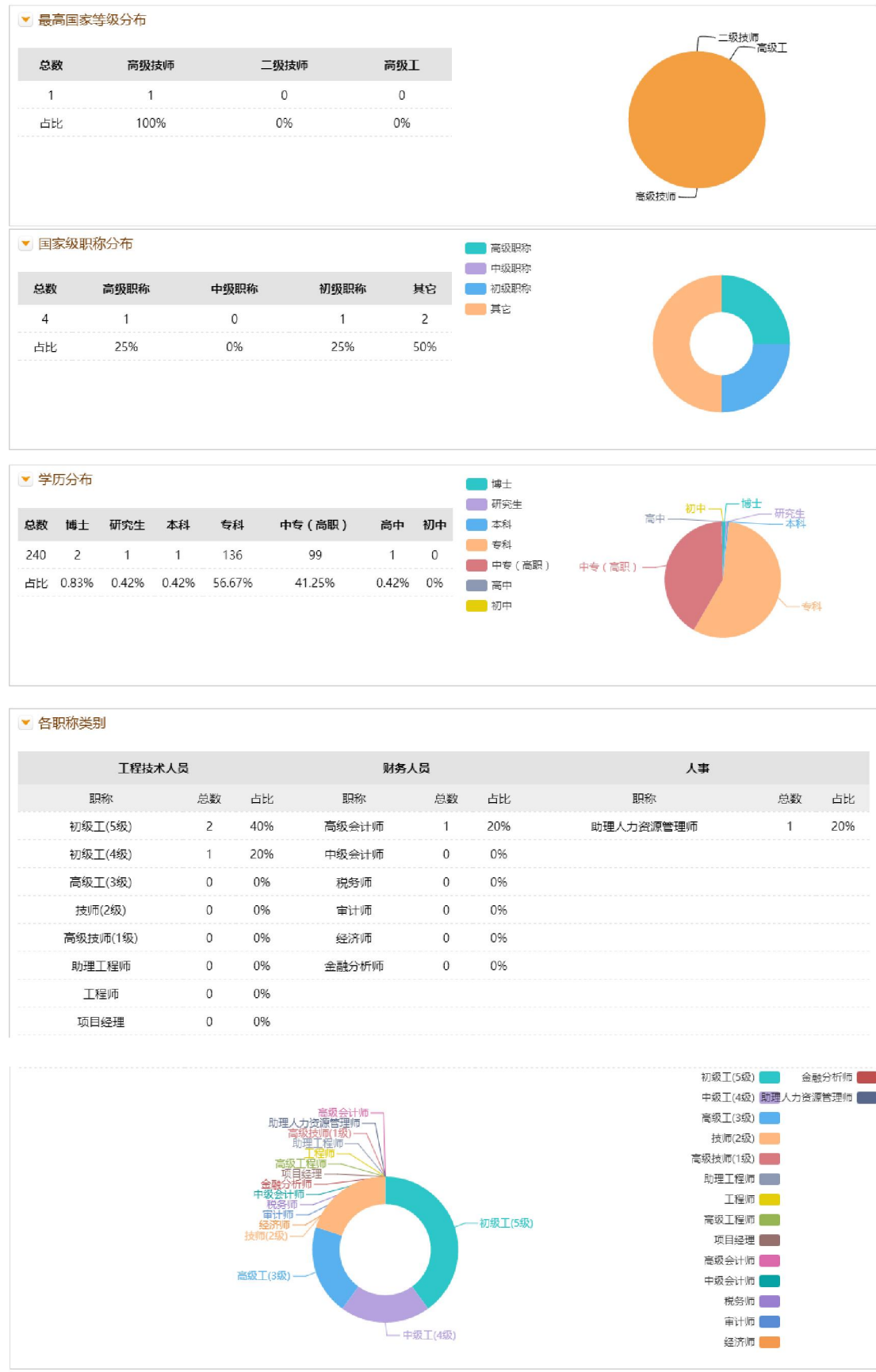
3.4 零配件追溯查询

建设中...

3.5 统计分析

目前统计分析中统计项为从业人员等级及学历统计。其中包括最高国家等级分布、国家级职称分布、学历分布、各职称类别分布，均已表格和分布图显示统

计结果。具体如图 3-10 所示。



3.6 系统管理

3.6.1. 用户管理

用户管理可向政府监管部门的工作人员分配账号，登录政府端。如图 3-11 页面显示为已维护的用户信息。可通过输入用户姓名或者账号来快速查找用户相关信息。可对已维护的用户信息进行详情查看、编辑和删除。

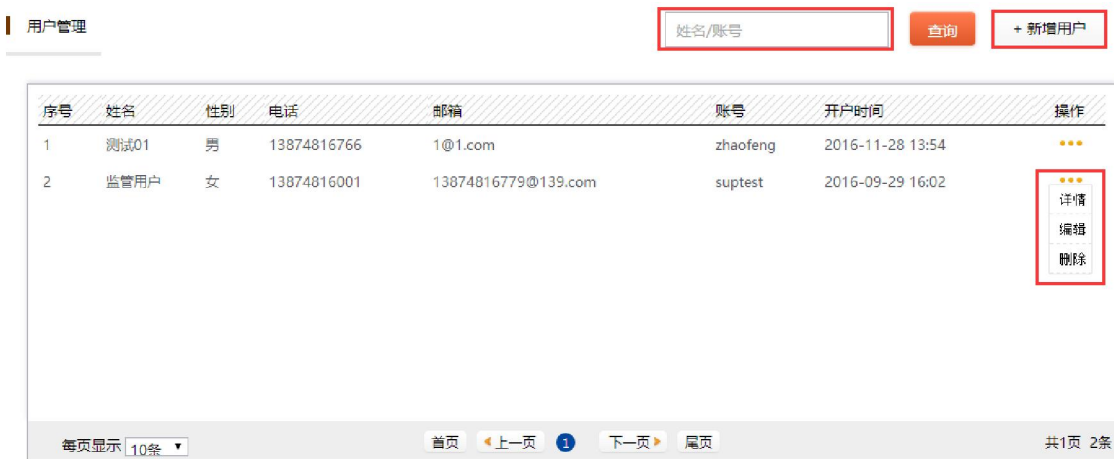


图 3-11

点击详情，可查看该条用户的详细信息，如图 3-12 所示。



图 3-12

在此处点击编辑与在图 3-11 处点击编辑将进入同一页面。点击编辑，页面如图 3-13 所示。



编辑用户

姓名：测试01

性别：男女

电话：13874816766

邮箱：1@1.com

账号：zhaofeng

密码：输入6-20个字符，区分大小写

确认密码：输入6-20个字符，区分大小写

☒ 设为管理员

确定 删除

图 3-13

编辑用户信息时，账号信息不可更改，其他选项均可修改。可勾选是否设为管理员选项，管理员有查看政府端所有用户信息管理的权利。

点击新增用户，进入如图 3-14 所示页面。输入用户相关信息后，点击确定，进行保存。所有项均为必填项。同上可设置新用户是否为管理员，拥有管理员权利。



The form titled '新增用户' (Add User) contains the following fields and options:

- 姓名 (Name): Text input field.
- 性别 (Gender): Radio buttons for 男 (Male) and 女 (Female).
- 电话 (Phone): Text input field.
- 邮箱 (Email): Text input field.
- 账号 (Account): Text input field.
- 密码 (Password): Text input field with placeholder '输入6-20个字符, 区分大小写' (Enter 6-20 characters, case sensitive).
- 确认密码 (Confirm Password): Text input field with placeholder '输入6-20个字符, 区分大小写' (Enter 6-20 characters, case sensitive).
- 设为管理员 (Set as Admin): A checkbox labeled '设为管理员' (Set as Admin) is highlighted with a red box.
- Buttons: '确定' (Confirm) and '取消' (Cancel).

图 3-14

注：账号为 4-40 位数字或字母构成，密码为 6-20 个字母加数字组合而成。

3.6.2. 个人信息维护

点击个人信息维护，进入如图 3-15 所示页面。可查看本用户个人信息。



The '个人信息维护' (Personal Information Maintenance) page displays the following information:

- 账号 (Account): supptest
- 开户时间 (Opening Time): 2016-09-29 16:02
- 姓名 (Name): 监管用户
- 性别 (Gender): 女
- 电话 (Phone): 13874816001
- 邮箱 (Email): 13874816779@139.com

Two buttons are highlighted with red boxes:

- 修改账号密码 (Modify Account Password)
- 编辑基本信息 (Edit Basic Information)

图 3-15

点击修改账号密码，进入图 3-16 页面。

个人信息维护 修改账号密码

账号： suptest

原密码：

新密码：

确认新密码：

图 3-16

修改密码时需注意密码格式。

点击修改基本信息，可对本用户的信息进行更改，如图 3-17。将修改后的信息录入完毕后点击保存进行修改。

个人信息维护 编辑基本信息

姓名：

性别： ☐ 男 ☒ 女

电话：

邮箱：

图 3-17